電子マニフェストの加入・登録状況（2022 年 4 月 30 日現在）

1. 加入状況

年度	加入者数	加入者数の内訳		
		排出事業者	収集運搬業者	処分業者
2018 年度	220,010	191,583	19,581	8,846
2019 年度	240,099	209,923	21,063	9,113
2020 年度	271,587	239,435	22,738	9,414
2021 年度	304,128	270,091	24,384	9,653
2022 年度	291,185	256,673	24,805	9,707

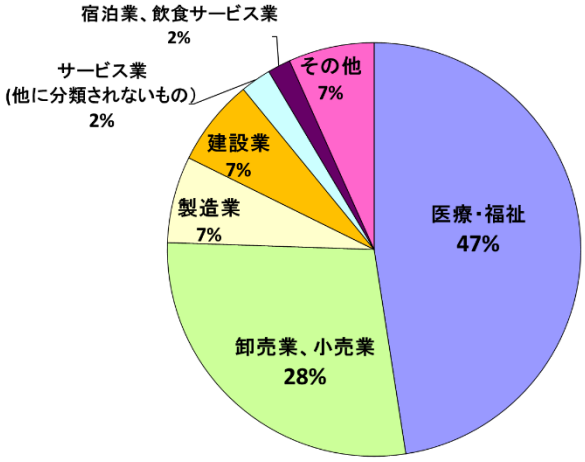

排出事業者数の業種別割合

（2022 年 4 月末現在）

2. 年間登録件数と電子化率

年度	年間登録件数	電子化率（普及率）
2018 年度	28,964,671 件/年	57.9%
2019 年度	31,304,330 件/年	62.6%
2020 年度	32,555,470 件/年	65.1%
2021 年度	35,845,687 件/年	71.7%
2022 年度	3,091,410 件/年 4 月期：3,091,410 件/月	72.1% （2021.5～2022.4 36,039 千件/年）

マニフェスト総数を 5,000 万件として算出した電子化率

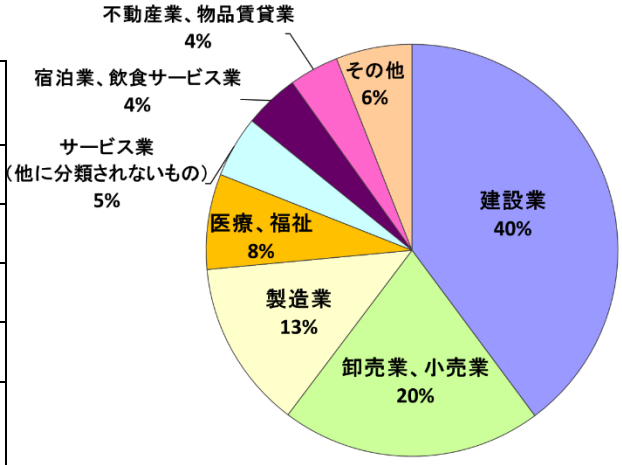

登録件数の業種別割合

（2022 年 4 月）
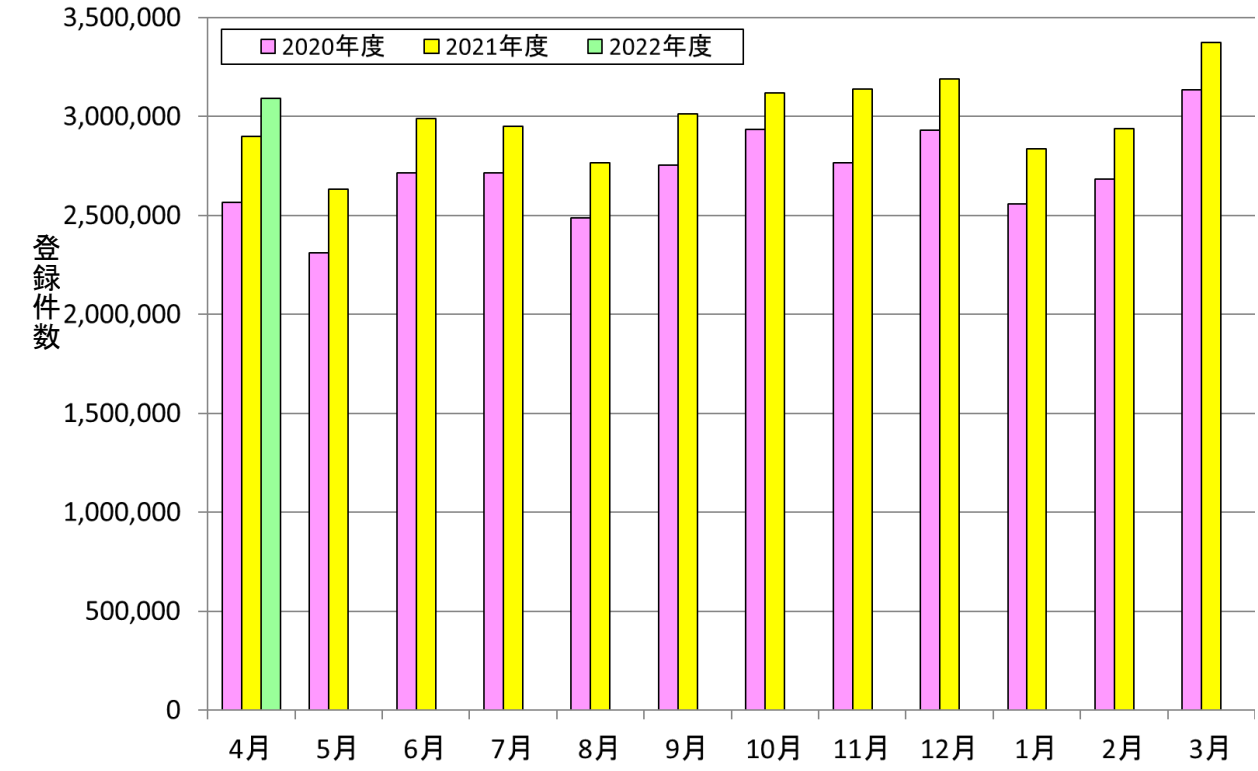
月別登録状況